

GUIDE OPÉRATOIRE POUR S'INSCRIRE À UNE « FORMATION » AVEC VOTRE COMPTE PERSONNEL DE FORMATION

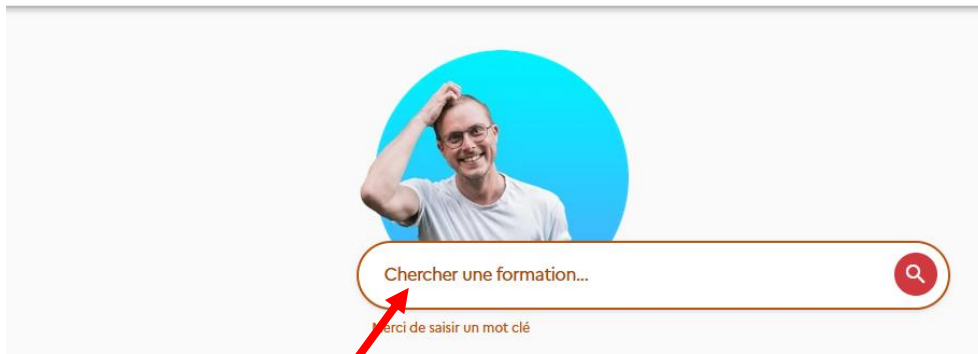
Accéder à nos offres d'accompagnement VAE

1- Avant toute demande, vous devez impérativement créer votre IDENTITE NUMERIQUE (en bureau de poste) et télécharger l'application sur votre téléphone mobile.

2- Vous rendre sur le site « moncompteformation.gouv.fr » et cliquer sur « TROUVER UNE FORMATION »

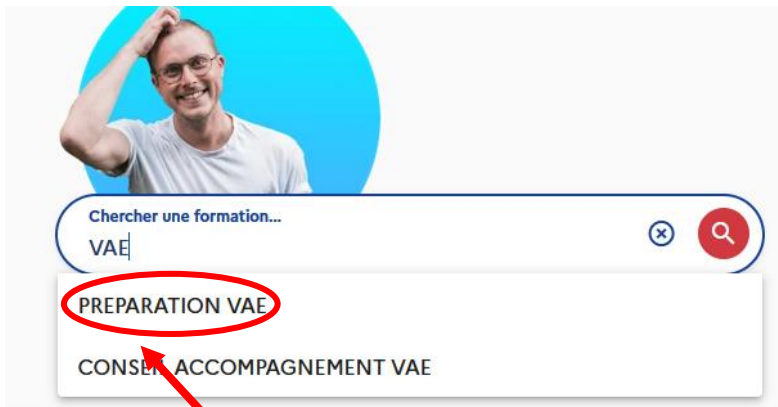
The screenshot shows the homepage of the **MON COMPTE FORMATION** website. At the top, there is a navigation bar with links for **AIDE**, **CONNEXION**, and **CRÉATION DE C**. Below this, there are sections for **RECHERCHE**, **DROITS**, **DOSSIERS**, and **CONSEILS PROFESSIONNELS**. A banner for **#1jeune!solution** is visible, along with a section for **Élus**. A large orange alert box titled **Alerte à la fraude** is present, warning users about security and fraud. The main heading is **Développez vos compétences**, followed by **Comment ça marche ?**. A flowchart shows the process: **Consultez vos droits** (Connexion), **Trouvez votre formation** (Recherche), **Suivez la formation** (Mes dossiers), **Faites-vous accompagner** (En savoir plus), **Bénéficiez d'aides au financement** (En savoir plus), and **Obtenez votre certification** (En savoir plus). The **Trouvez votre formation** step is circled in red, and a red arrow points from it to the **Recherche** link in the navigation menu. On the right, there is a photo of a woman, Lisa, with the text **Lisa vous conseille dans votre projet professionnel**.

← Recherche de formation



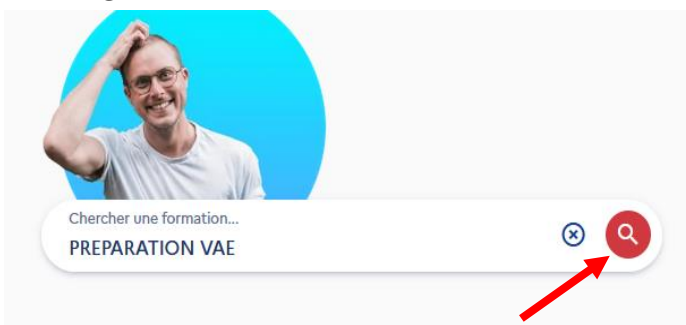
Taper **VAE**

2.



Choisir : **PREPARATION VAE**

3.



Cliquez sur la **LOUPE**

4.

← PREPARATION VAE

Comment souhaitez-vous suivre votre formation ?

En présentiel

À distance

🔍 QUELLE OPTION CHOISIR ?

5.

Accueil > Recherche de formation > Modalités > Localité

← PREPARATION VAE • En présentiel

Où souhaitez-vous suivre votre formation ?

📍 Ville, code postal...

Dans un rayon de :

5 km

10 km

50 km

100 km

Sans limite

➔ VOIR LES RÉSULTATS

Taper le code postal principal de votre département et cliquer sur VOIR LES RESULTATS

6- PREPARATION VAE

: Résultats – Pour faire un tri sur le nombre de fiches en cliquant sur « Filtres 0 »

← Résultats

€ Des financeurs soutiennent votre formation ! ➔ VOIR PLUS 🗑 FERMER

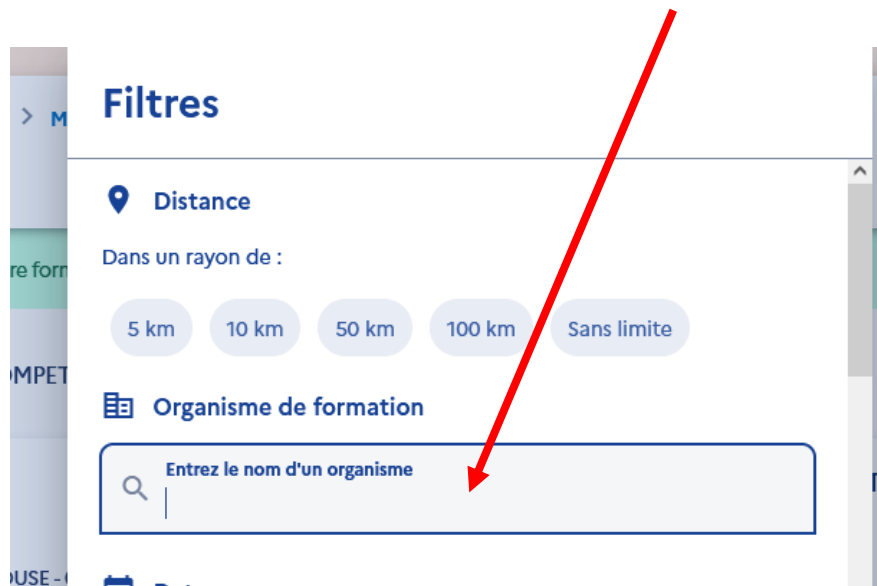
4534 résultats pour PREPARATION VAE à TOULOUSE (500 km)

FILTRE (0)

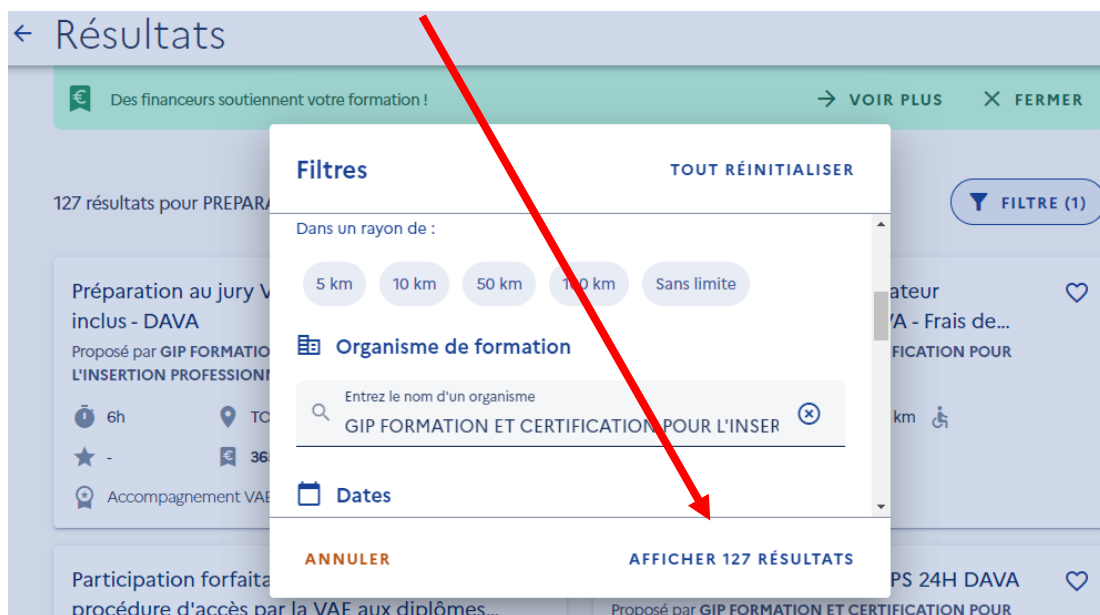
Accompagnement VAE DEAS, DEAP 24H - DAVA

Accompagnement VAE - CAFDES

Dans la partie « Organisme de formation » taper **GIP FORMATION ET CERTIFICATION POUR L'INSERTION PROFESSIONNELLE**



Cliquez ensuite sur le nombre de résultats affichés



Choisir la fiche produit qui vous intéresse parmi le nombre de résultats affichés

7- En bas de la fiche produit choisie, cliquer sur .

The screenshot shows a web interface for a training program. At the top, there is a breadcrumb trail: "Accueil > Recherche de formation > Formation". Below this is a back arrow and the word "Formation". The main content area has a blue header with the text "FORMATION DE Accompagnement VAE du CAP au BTS 24H - DAVA - Frais de procédure inclus". Below the header, there are three sections: "Proposée par GIP FORMATION ET CERTIFICATION POUR L'INSERTION PROFESSIONNELLE", "Rythme et durée" with a clock icon and "24 h - Plusieurs rythmes possibles", and "DESCRIPTION DÉTAILLÉE" with a magnifying glass icon and "Contenu, objectifs...". At the bottom, there is a "CERTIFICATION" section with a checkmark icon and the text "Après avoir créé votre dossier d'inscription, vous pourrez définir vos dates de formation avec l'organisme de formation". A red arrow points from the top right "DEMANDER UN DEVIS" button to the bottom right "DEMANDER UN DEVIS" button.

Cliquer sur FRANCECONNECT+. Entrer votre numéro de téléphone et sur votre application « Identité Numérique » de votre téléphone portable, taper les 4 chiffres de votre code secret puis cliquer sur « CONTINUER SUR MON COMPTE FORMATION »

REFAIRE L'ETAPE 7 - FINALISER VOTRE DEMANDE et L'ENVOYER A L'ORGANISME

This screenshot is identical to the one above, showing the same training page layout. A red arrow points from the top right "DEMANDER UN DEVIS" button to the bottom right "DEMANDER UN DEVIS" button.

8- CREER VOTRE DOSSIER D'INSCRIPTION

Accompagnement VAE du CAP au BTS 20H- DAVA- Frais de procédure inclus

Par GIP FCIP DE TOULOUSE

Informations clés <ul style="list-style-type: none">20hTOULOUSE et à distanceBâtiment conforme aux normes d'accessibilitéAccompagnement VAE	Prix de la formation <table><tr><td>Prix de la formation (frais d'examen non inclus)</td><td>1200,00 €</td></tr><tr><td>Vos droits formation</td><td>-1200,00 €</td></tr><tr><td>Reste à payer</td><td>0,00 €</td></tr></table> <div>Vos droits formation vous permettent de financer intégralement cette formation.</div>	Prix de la formation (frais d'examen non inclus)	1200,00 €	Vos droits formation	-1200,00 €	Reste à payer	0,00 €
Prix de la formation (frais d'examen non inclus)	1200,00 €						
Vos droits formation	-1200,00 €						
Reste à payer	0,00 €						
Les points forts de cette formation <p>Premier organisme de formation spécialisé dans la formation professionnelle et continue. Organisme certifié qualité EDUFORM.</p>	Aides au financement <p>Aucune aide au financement disponible pour cette formation.</p>						
Description détaillée <p>Points forts, objectifs, contenu, ...</p>	Inscription à cette formation <p>Après avoir créé votre dossier d'inscription, vous pourrez définir vos dates de formation avec l'organisme de formation.</p> <div>Créer mon dossier d'inscription</div>						
	Informations pratiques <p>Contact et lieu de formation, transport, ...</p>						
	Modalités d'inscription <p>Cette inscription a des prérequis.</p>						

Cliquer sur

Créer mon dossier d'inscription

9- Répondre à tous les messages



Information

Si vous travaillez actuellement dans la fonction publique, mobilisez vos droits en contactant directement votre employeur

Fermer **Valider**



Vous êtes demandeur d'emploi

Avant de continuer, assurez-vous que votre rémunération est garantie pendant toute la durée de la formation que vous envisagez de suivre. Votre conseiller Pôle emploi est à votre écoute pour vous conseiller sur votre projet de formation et pour étudier les modalités éventuelles de votre rémunération proposées par Pôle emploi ou votre Région. En savoir plus sur les démarches.

Continuer



Cette formation comporte des modalités d'inscription spécifiques

Justifier d'une recevabilité favorable de l'organisme certificateur, précisant une date de session d'évaluation de votre dossier VAE

Je refuse **J'ai compris et j'accepte**

Après avoir cliqué sur « J'ai compris et j'accepte » vous obtenez un numéro de dossier, vous devez vérifier les informations

EXEMPLE :

← Dossier n°39150492361



Vous créez un dossier pour la formation : **Accompagnement VAE du CAP au BTS 20H- DAVA- Frais de procédure inclus à TOULOUSE (31100).**

Votre demande d'inscription n'a pas encore été envoyée. Vous pouvez la compléter ou la modifier avant de l'envoyer à l'orga

Informations personnelles

Prénom

Nom d'usage X

Nom de naissance

Téléphone mobile X

OU

Téléphone fixe

Adresse e-mail X

Où résiderez-vous durant la formation ?

À mon adresse de domicile



MODIFIER



À une adresse temporaire

10- Dans la partie « Objectif de la formation », vous devez choisir un objectif dans le menu déroulant puis tout en bas de la page, cliquez sur « Envoyer mon inscription »

The screenshot shows a web form titled "Objectif de la formation". Below the title, it says "Veuillez sélectionner dans la liste déroulante ci-dessous la raison pour laquelle vous souhaitez suivre cette formation." There is a dropdown menu with the text "Choisissez un objectif" and a red arrow pointing to it. Below the dropdown is a blue button labeled "ENVOYER MON INSCRIPTION" with a red arrow pointing to it. To the right of the form is a list of 11 objectives. The first objective, "Je fais un bilan de compétences pour élaborer mon projet professionnel", is circled in blue. The last objective, "Je souhaite me former pour un autre objectif que ceux préalablement proposés", is circled in red. A red arrow points from the text "Concerne la VAE" to this last objective. An orange box with an information icon contains the text: "Afin de vous permettre de prendre une décision éclairée avant de commencer votre formation, l'organisme pourra vous proposer une entrée en formation au plus tôt le []".

Objectif de la formation

Veuillez sélectionner dans la liste déroulante ci-dessous la raison pour laquelle vous souhaitez suivre cette formation.

Choisissez un objectif

ENVOYER MON INSCRIPTION

Concerne la VAE

- Je fais un bilan de compétences pour élaborer mon projet professionnel
- Je souhaite acquérir des savoirs de base et des compétences clés
- Je vise un emploi pour lequel de nouvelles compétences me seront utiles
- Je me prépare à entrer dans une formation qualifiante ou à un concours d'entrée
- Je souhaite obtenir une certification pour améliorer mes chances de retrouver un emploi
- Je me forme pour m'améliorer sur mon poste actuel
- Je développe mes compétences pour évoluer ou changer de poste au sein de mon entreprise
- Je souhaite me reconverter
- J'envisage de créer ou de racheter une entreprise
- Je souhaite me former pour un autre objectif que ceux préalablement proposés



Il vous faudra retourner dans votre espace personnel CPF pour accepter l'offre une fois qu'elle aura été validée par l'organisme.

11- Une fois connecté à votre CPF, vous rendre dans la partie « MES DOSSIERS »

12- Vous devriez voir apparaître une ligne « Proposition de l'organisme de formation », cliquer dessus et si vous êtes d'accord, cliquer sur l'onglet « FINANCEMENT » et accepter la proposition.